

Inscription dans le réseau de bibliothèques *swisscovery*

Marche à suivre pas à pas pour les personnes hors HES-SO

Le présent document détaille la procédure d'inscription que vous trouverez ailleurs [résumée en une page](#).

Si vous vous sentez à l'aise sur les autoroutes électroniques, n'hésitez pas à prendre le résumé. Si en revanche vous préférez vous arrêter en chemin pour observer les fleurs ou boire à une fontaine ou – si vous avez de la chance – apercevoir une marmotte, le présent document est pour vous !

Si vous souhaitez bénéficier de l'appui d'un ou d'une bibliothécaire, passez dans une des médiathèques et nous vous aiderons volontiers. Vous aurez besoin d'accéder à votre boîte courriel. Si vous tombez sur le médiathécaire CMNE, il vous offrira un café ou un chocolat, ou les deux !

1 Généralités – pas nécessaires de lire pour l'inscription

CMNE : Conservatoire de musique neuchâtelois

HEM : Haute école de musique de Genève, site de Neuchâtel

La médiathèque CMNE du site de La Chaux-de-Fonds et la médiathèque HEM-CMNE du site de Neuchâtel font partie du réseau de bibliothèques suisse *swisscovery*.

Le règlement qui s'applique au prêt d'un document est celui de la bibliothèque de provenance du document. Si vous empruntez un document d'une bibliothèque de Bâle, c'est donc son règlement qui s'applique. Cet usage est indiqué au cours de la procédure d'inscription en ligne et vous l'acceptez dans le courant de cette inscription (cases à cocher, p. ex.).

L'inscription dans *swisscovery* se fait en deux étapes :

- ❖ création d'un compte SWITCH edu-ID ;
- ❖ transmission des informations de ce compte à la plateforme *swisscovery*.

Au cours de votre inscription en ligne, vous verrez apparaître deux appellations qui peuvent prêter à confusion : *swisscovery* et SLSP. *swisscovery* désigne le réseau des bibliothèques académiques suisses, et SLSP est l'entreprise qui gère ce réseau.

2 Création d'un compte switch edu-ID

Les personnes mineures peuvent s'inscrire dans *swisscovery* mais le CMNE exige qu'un de leurs parents ou leur représentant/e légal/e signe en leur nom le règlement des médiathèques HEM-CMNE.

Les personnes domiciliées hors de Suisse doivent prendre contact avec la médiathèque pour s'inscrire.

- ❖ Se rendre sur <https://registration.slsp.ch/?iz=hesso>

- ❖ Au besoin, changer la langue d’affichage en haut à droite :



- ❖ Cliquer sur « Démarrer l’enregistrement » :

1. Cliquez sur '**Démarrer l'enregistrement**'

Vous serez redirigé vers la page de connexion edu-ID.

2. **Se connecter avec un compte edu-ID**

Si vous n'avez pas encore de compte edu-ID, veuillez en créer un.

3. **Acceptez les conditions d'utilisation de SLSP et terminez l'enregistrement**

Si vous avez une carte de bibliothèque, indiquez éventuellement le numéro de celle-ci.

Démarrer l'enregistrement

Gérer les numéros de carte:

- ❖ Cliquer sur « Créer un compte » (cas grise) :

- ❖ Sous « Créer sans AAI », cliquer sur « Créer un compte » :

Les personnes rattachées à une HES choisissent l'option « Créer avec AAI ». Prenez contact avec la bibliothécaire HEM : biblio-ne.hem@hesge.ch ou 032 930 21 27.

❖ Introduire les informations requises :

Compléter selon l'exemple...

... en haut de page :

Créer un compte SWITCH edu-ID

Complétez le formulaire suivant afin de créer un nouveau compte SWITCH edu-ID.

Exigences en matière de saisie: ● = Indispensable ● = Conditionnellement requis

Prénom ●

Gabriele

Nom de famille ●

Gombi

Date de naissance ●

10. ▼

Février ▼

1984 ▼

Adresse privée ●

Nom

Gabriele Gombi

Information supplémentaire

Rue et numéro

Rue de l'Harmonie 25

Code postal et ville


2300

La Chaux-de-Fonds

Pays

Suisse ▼

... et en bas, remplir au moins les champs suivants :


- ❖ Numéro de téléphone mobile
- ❖ Adresse e-mail personnelle – Notez que si vous créez plusieurs comptes, p. ex. pour vous-mêmes et pour vos enfants, chaque compte doit avoir une autre adresse courriel.
- ❖ Mot de passe
- ❖ Répéter le mot de passe
- ❖ Saisir le code. Si vous n'arrivez pas à le lire, cliquez sur le bouton-flèches () pour afficher un code bien lisible ; vous pouvez cliquer autant de fois que vous voulez sur ce bouton.
- ❖ Cocher la case « J'ai entièrement lu et compris [...] »
- ❖ Cliquer sur « Créer un compte »


Numéro de téléphone mobile

Numéro de téléphone privé


Numéro de téléphone professionnel




Adresse e-mail personnelle

Mot de passe 

 Choisissez un mot de passe fort avec au moins **10 caractères**. Idéalement, il devrait être composé de lettres minuscules, majuscules, chiffres et lettres de ponctuation. Vous pouvez utiliser l'un des mots de passe forts suivants qui ont été générés uniquement pour vous:

- crU4prU-chi7Hi@
- Cri9ste-Spe6Cho5
- vā;5wE%8A*WrA,

Confirmez le mot de passe 

Saisir le code:   

☒ J'ai entièrement lu et compris les [conditions d'utilisation](#) de SWITCH edu-ID.
Le lien vers les conditions d'utilisation sera d'ailleurs envoyées chez vous par e-mail après la création du compte.

[Créer un compte](#)

Dans votre messagerie, vous recevez ensuite le message suivant :

SWITCH edu-ID

Vous recevez ce message car vous vous êtes inscrit au service SWITCH edu-ID avec

Pour compléter l'activation de votre SWITCH edu-ID s'il vous plaît cliquez sur le lien suivant:

<https://eduid.ch/web/registration/3/?token=evBvCseP>

Le lien ci-dessus est valide pendant 5 jours.

Si le lien n'est pas utilisé dans cette période, l'activation n'est pas complétée et le compte sera effacé.

Bien cordialement,
Votre équipe SWITCH edu-ID

Après avoir cliqué sur le lien, le message suivant s'affiche :

✔ Your e-mail address

successfully verified and your SWITCH edu-ID account is now active.

Please close this web browser window and proceed to the service in the web browser you started the account creation.

3 Transmission des informations du compte SWITCH edu-ID à swisscovery

Maintenant, connectez-vous à votre compte SWITCH edu-ID sous ce lien : https://hesso.swisscovery.slsp.ch/discovery/search?vid=41SLSP_HES:VU1, vous aboutissez à la page suivante :

- ❖ Cliquer sur « S'identifier » en haut à droite.

Vous aboutissez ici :

Sur cette page :

- ❖ Introduisez votre adresse e-mail
- ❖ Saisissez votre mot de passe
- ❖ Cliquez sur « Login ».

Vous aboutissez ensuite sur cette page :

P:\3_Vie_Ecole\312_Mediatheques\07_Pret\PROC_210309_Inscription_s
wisscovery_detaillée_v.02.docx | Inscription dans le réseau de
bibliothèques swisscovery

- ❖ Plus bas sur cette page, nous vous conseillons de choisir l'option « Me demander à nouveau si les données transmises [...] » et de cocher le bouton correspondant. Sinon cocher l'autre bouton.
- ❖ Cliquer sur « Accepter »

Acceptez-vous de fournir les informations ci-dessus au service et lui permettez-vous d'obtenir ces informations mises à jour par vous-même et/ou par votre organisation?

Informations additionnelles et annulation du retrait

Choisir une durée de consentement:

☐ Me demander à nouveau à la prochaine connexion

J'accepte d'envoyer mes informations cette fois-ci.

☒ Me demander à nouveau si les données transmises au service devaient changer

J'accepte dorénavant d'envoyer ces mêmes informations automatiquement à ce service.

Vous pouvez révoquer cette décision à tout moment en cochant la case correspondante dans la page d'authentification.

Rejeter

Accepter

Vous aboutissez ensuite à cette page:

swisscovery **Enregistrement**

Données d'inscription

Les données suivantes seront utilisées pour votre enregistrement swisscovery :

Nom :

Gabriele Gombi

Date de naissance :

1984-02-10

Contact e-mail principal :

g_gombi@virgilio.it

Autre adresses électronique :

Adresses postales :

- Thunstrasse 41a, Thunstrasse41A, 3005, Bern, Switzerland
- Thunstrasse 41a, Thunstrasse 41a, Thunstrasse 41A, 3005, Bern, Switzerland

Numéro de téléphone :

- +41 76 436 25 22

P:\3_Vie_Ecole\312_Mediatheques\07_Pret\PROC_210309_Inscription_s
wisccovery_detaillee_v.02.docx | Inscription dans le réseau de
bibliothèques swisscovery



Plus bas, sur la même page, vous voyez ceci :

Numéro de carte de bibliothèque :

- Non disponible

Le numéro de votre carte de bibliothèque actuelle ne figure pas dans la liste ?

Veillez saisir le ❶ [numéro de la carte de bibliothèque](#) dans le champ suivant:

E0898629

Vous n'avez pas encore de carte de bibliothèque ?

Veillez aller chercher votre carte de bibliothèque dans une [bibliothèque affiliée](#).

Conditions d'utilisation

☒ J'accepte que les données ci-dessus soient transférées de mon compte d'utilisateur SWITCH edu-ID au swisscovery (le système de gestion de bibliothèque exploité par le SLSP pour le compte des [institutions affiliées](#)), qu'elles puissent être mises à jour et qu'elles puissent être traitées dans le cadre du swisscovery.

Pour plus d'informations sur la transmission et le traitement de vos données dans le cadre du système de gestion de la bibliothèque géré par le SLSP pour le compte des institutions affiliées, veuillez vous référer à la [politique de confidentialité](#).

Veillez noter que lorsque vous utilisez les collections ou d'autres services de la bibliothèque, ce sont les [conditions de prêt de la bibliothèque](#) concernée qui s'appliquent.

S'inscrire

- ❖ Vous pouvez, et c'est une option, introduire le numéro de la carte de bibliothèque que vous utilisiez auparavant dans l'ancien système (RERO) (rectangle très allongé). Vous pourrez ainsi utiliser la même carte, ce qui vous facilitera les choses.
- ❖ Vous devez obligatoirement cocher la case « J'accepte que les données [...] ».
- ❖ Cliquez sur « S'inscrire ».

Vous voyez la page ci-dessous, vous avez ainsi créé votre compte de bibliothèque dans swisscovery :

swisscovery **Enregistrement**

☒ L'inscription auprès de SLSP a réussi !

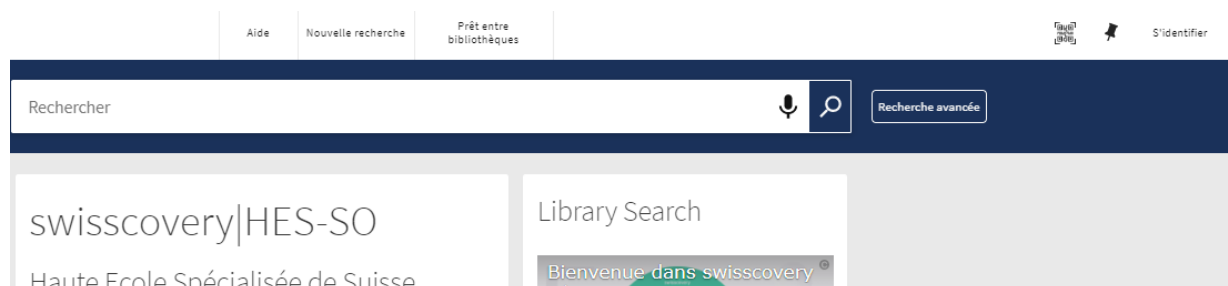
Recherche de contenu de bibliothèque via le réseau de bibliothèques "Haute École Spécialisée de Suisse occidentale (HES-SO)".

4 Accéder au catalogue en ligne

L'accès au [catalogue en ligne](https://hesso.swisscovery.sls.ch/discovery/search?vid=41SLSP_HES:VU1) (https://hesso.swisscovery.sls.ch/discovery/search?vid=41SLSP_HES:VU1) est possible même sans compte de bibliothèque personnel. Avoir un compte de bibliothèque est en revanche indispensable pour commander des documents, c'est-à-dire pour les acheminer de Berne, Bâle ou Zurich afin de les retirer dans l'une de nos médiathèques.

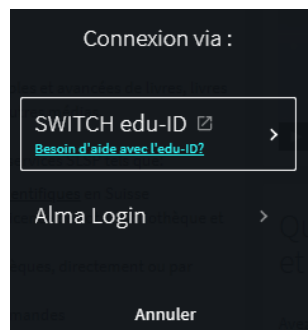
Pour s'identifier et donc pour pouvoir commander des documents, et consulter son compte en ligne (liste des documents empruntés ou commandés, échéances de prêt, etc.), il convient de :

❖ Cliquer sur le lien indiqué au paragraphe précédent. On arrive sur :



❖ Cliquer sur « S'identifier » (en haut à droite)

On arrive sur la page suivante :



❖ Sur cette page, cliquer sur SWITCH edu-ID.

On arrive ici :


SWITCH edu-ID

Log in to: swisscovery - HES-SO

Service description:
Search and access library resources via swisscovery.

SWITCH edu-ID

E-mail:

Password: 

- ❖ Introduire l'adresse e-mail que vous avez utilisée pour créer votre compte, ainsi que votre mot de passe.
- ❖ Cliquer sur Login (et non pas sur Create account)

Vous voyez apparaître la page ci-dessous : notez que votre nom apparaît tout en haut à droite en lieu et place de « S'identifier ».

| | | | |
|------|--------------------|--------------------------|---|
| Aide | Nouvelle recherche | Prêt entre bibliothèques |   Gombi, Gabriele ▼ |
|------|--------------------|--------------------------|---|

Les bibliothécaires CMNE et HEM demeurent à votre entière disposition et vous souhaitent de belles découvertes dans swisscovery :

- ❖ cmne.bibliotheque@ne.ch - 032 889 15 07
- ❖ biblio-ne.hem@hesge.ch – 032 930 21 247

La quasi-totalité des bibliothèques musicales de Suisse sont dans swisscovery. Leurs collections sont donc à portée de quelques clics : vous pouvez les retirer et les rendre dans les deux médiathèques CMNE (La Chaux-de-Fonds) et HEM-CMNE (Neuchâtel). Profitez-en !